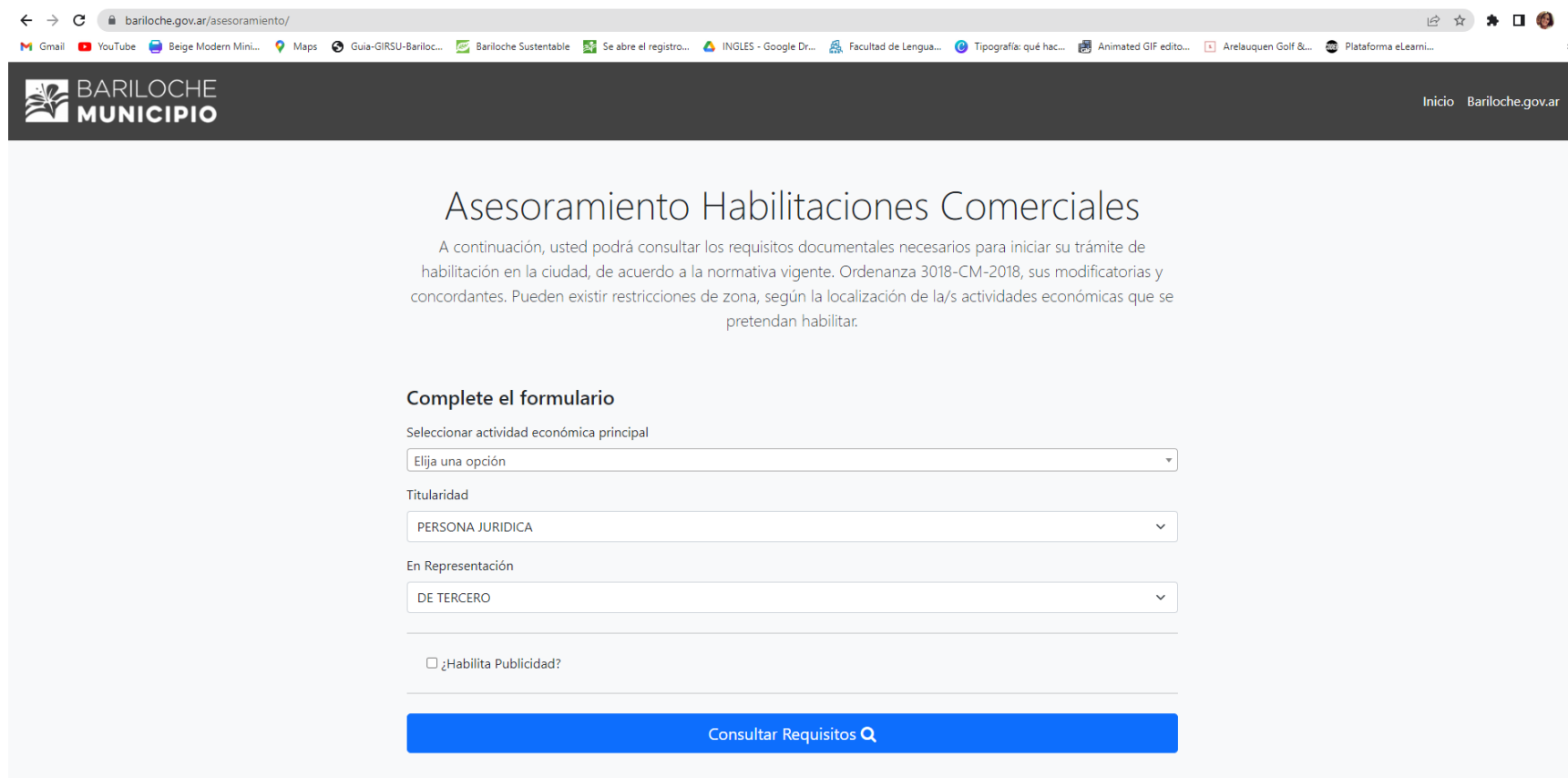




BARILOCHE

GUÍA FÁCIL PARA HACER TU HABILITACIÓN

Como paso previo te aconsejamos que ingreses a <https://www.bariloche.gov.ar/asesoramiento/> y conozcas los requisitos/documentos que debes presentar según cada caso para hacer la habilitación.



The screenshot shows a web browser window with the URL [bariloche.gov.ar/asesoramiento/](https://www.bariloche.gov.ar/asesoramiento/). The page header includes the 'BARILOCHE MUNICIPIO' logo and a navigation link to 'Inicio Bariloche.gov.ar'. The main content area is titled 'Asesoramiento Habilitaciones Comerciales' and contains a paragraph explaining that users can consult the required documents for starting a commercial habilitation process in the city, according to the current regulation (Ordenanza 3018-CM-2018). Below this, there is a section titled 'Complete el formulario' with three dropdown menus: 'Seleccionar actividad económica principal' (set to 'Elija una opción'), 'Titularidad' (set to 'PERSONA JURIDICA'), and 'En Representación' (set to 'DE TERCERO'). There is also a checkbox labeled '¿Habilita Publicidad?' which is currently unchecked. At the bottom of the form is a blue button labeled 'Consultar Requisitos' with a magnifying glass icon.

bariloche.gov.ar/asesoramiento/

Gmail YouTube Beige Modern Mini... Maps Guia-GIRSU-Bariloc... Bariloche Sustentable Se abre el registro... INGLES - Google Dr... Facultad de Lengua... Tipografía: qué hac... Animated GIF edito... Arelauquen Golf &... Plataforma eLearni...

BARILOCHE MUNICIPIO Inicio Bariloche.gov.ar

Asesoramiento Habilitaciones Comerciales

A continuación, usted podrá consultar los requisitos documentales necesarios para iniciar su trámite de habilitación en la ciudad, de acuerdo a la normativa vigente. Ordenanza 3018-CM-2018, sus modificatorias y concordantes. Pueden existir restricciones de zona, según la localización de la/s actividades económicas que se pretendan habilitar.

Complete el formulario

Seleccionar actividad económica principal

Elija una opción

Titularidad

PERSONA JURIDICA

En Representación

DE TERCERO

☐ ¿Habilita Publicidad?

Consultar Requisitos

GUÍA FÁCIL PARA HACER TU HABILITACIÓN

1. Ingresá a <http://gop.bariloche.gov.ar/autogestion/web/site/login> y crea la contraseña de tu usuario. Ingresas siempre con tu número de DNI



← → ↻ No seguro | gop.bariloche.gov.ar/autogestion/web/site/login

Gmail YouTube Beige Modern Mini... Maps Guia-GIRSU-BariLOC... BariLOCHE Sustentable Se abre el registro... INGLES - Google Dr... Facultad de Lengua... Tipografía: qué hac... Animated GIF edito... Arelaquen Golf &... Plataforma eLearn...

 by/of sistemas

 BARILOCHE
MUNICIPIO

Le damos la bienvenida a GOP.
Al ingresar podrá hacer un seguimiento detallado de su trámite.

Número de Documento

Contraseña

☒ Recordarme

INGRESAR

REGISTRARSE

[¿Olvidó su contraseña? Recuperar contraseña](#)
[¿Olvidó validar su cuenta al registrarse? Reenviar correo electrónico de validación](#)

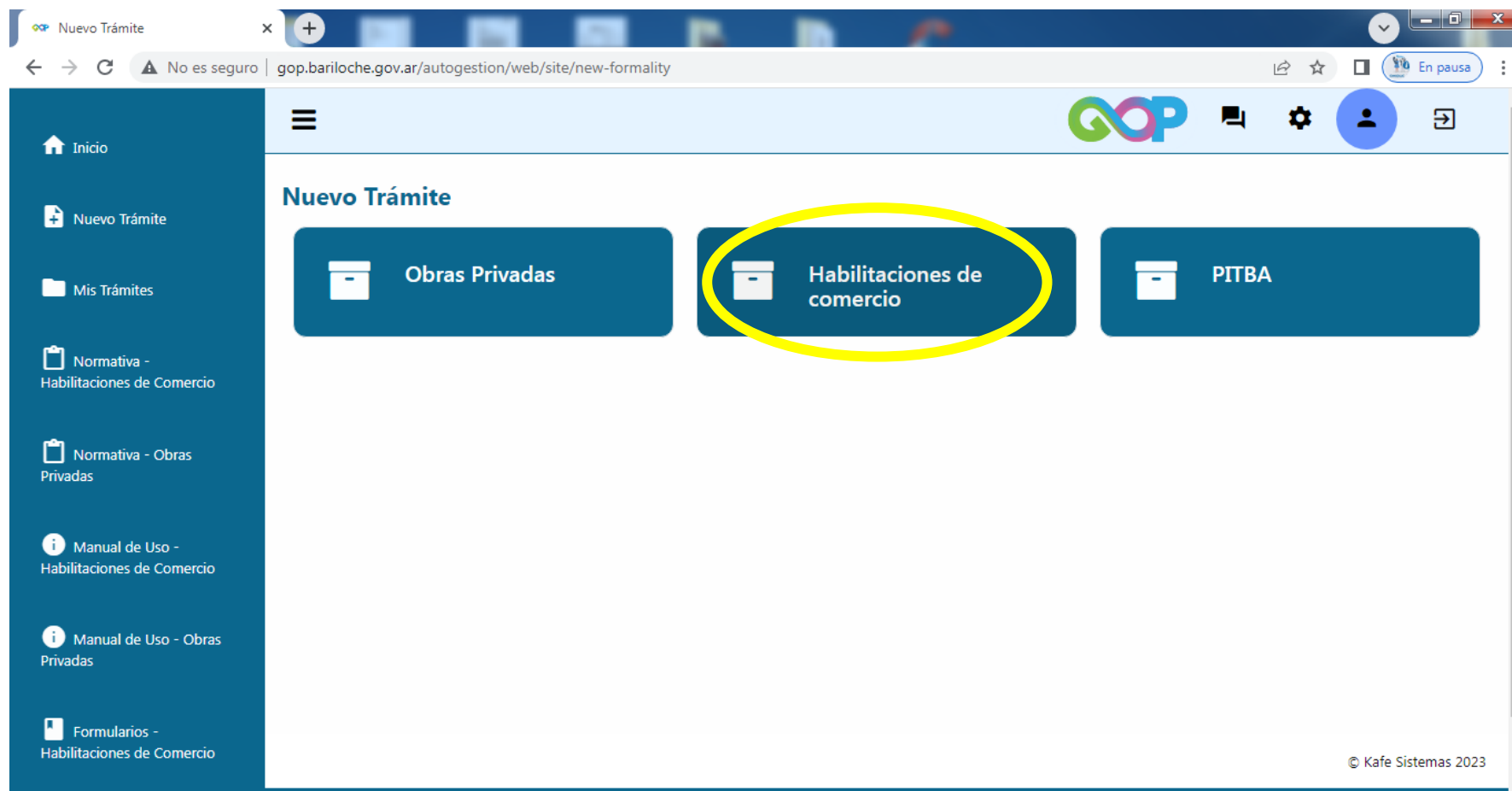
GUÍA FÁCIL PARA HACER TU HABILITACIÓN

2. Ingresá a <http://gop.bariloche.gov.ar/autogestion/web/site/login> e iniciá sesión con tu número de DNI y la contraseña que generaste anteriormente. **HACÉ CLICK EN NUEVOS TRÁMITES**



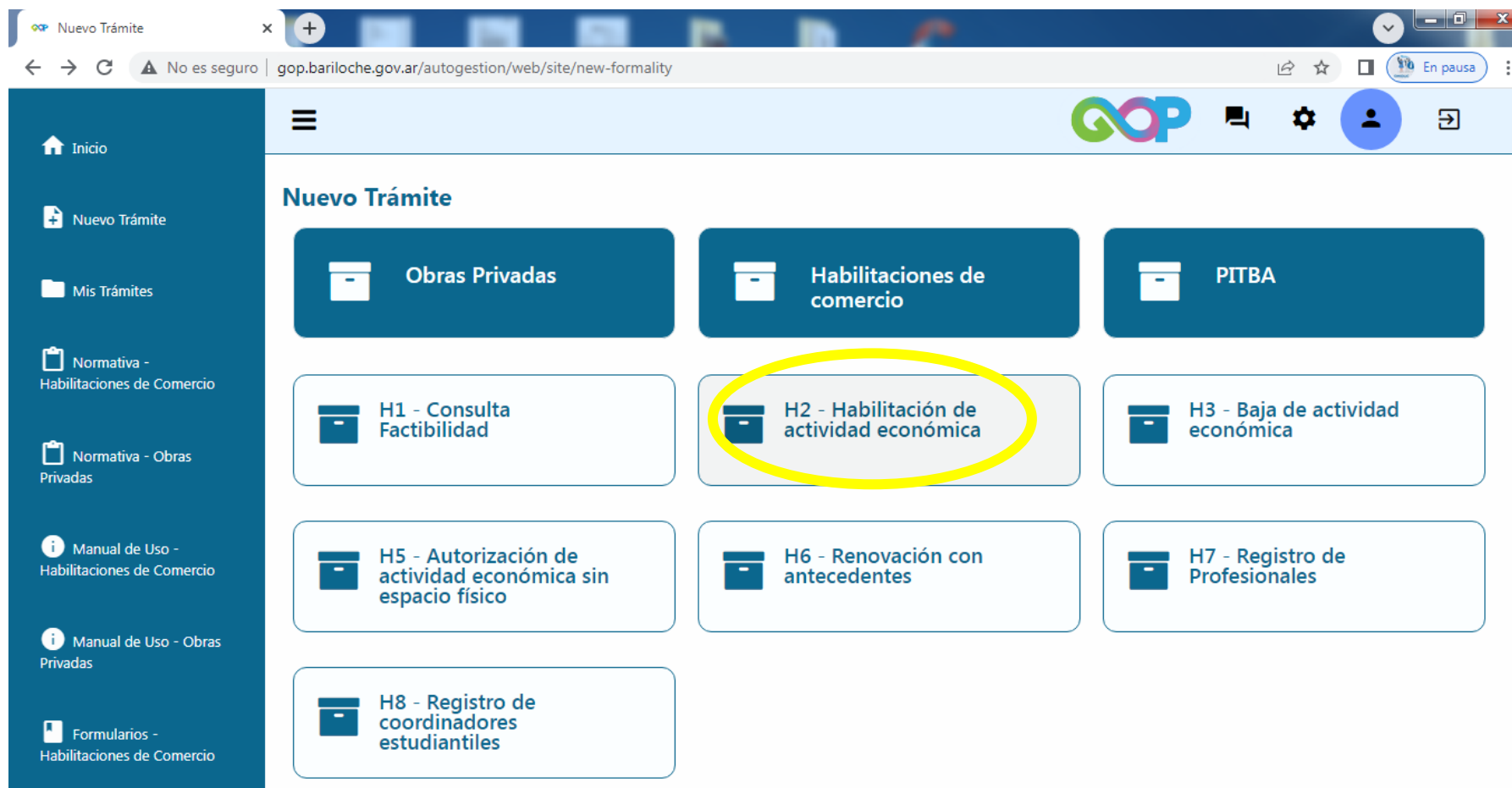
GUÍA FÁCIL PARA HACER TU HABILITACIÓN

3. HACÉ CLICK EN HABILITACIÓN DE COMERCIO



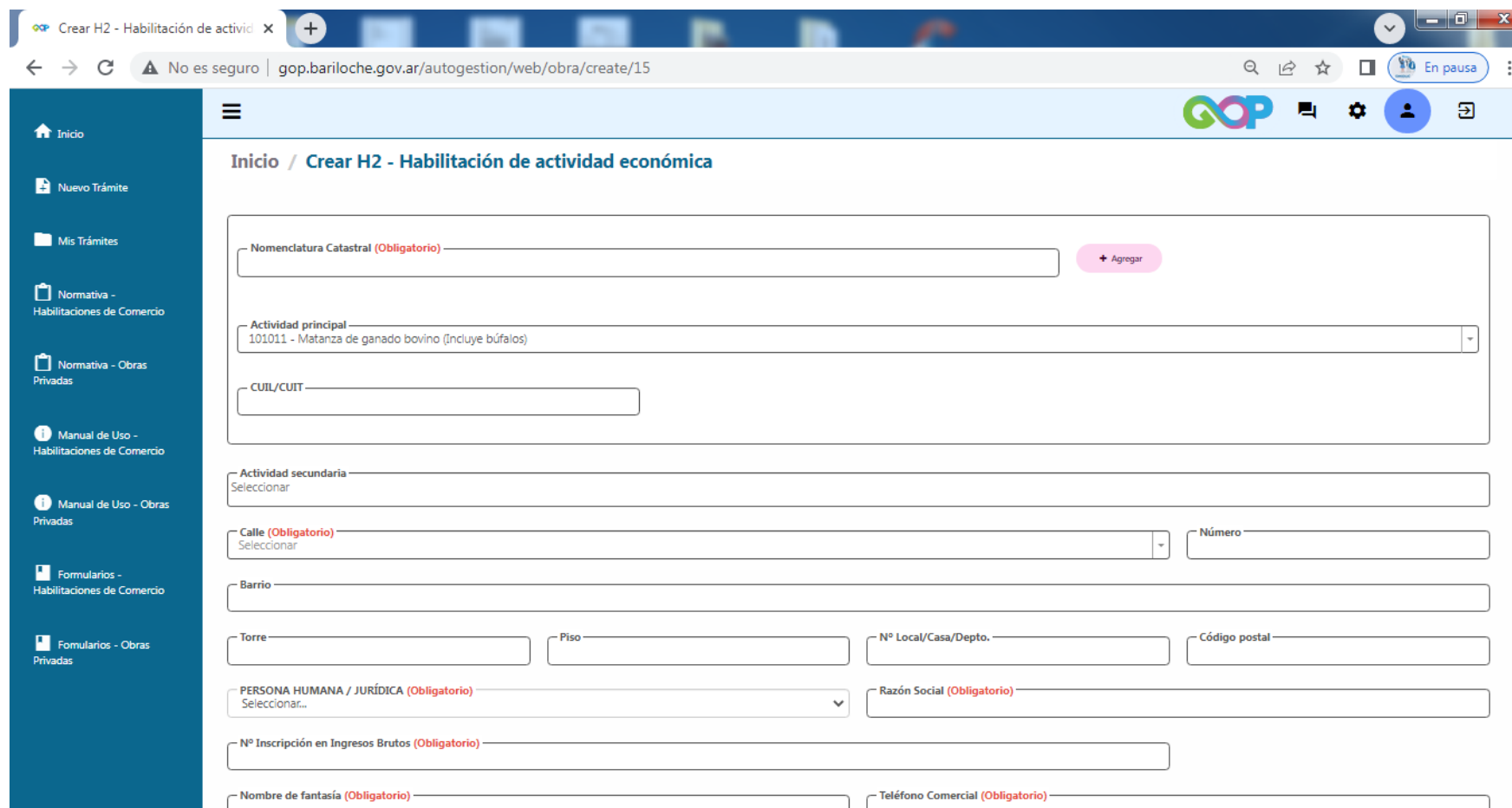
GUÍA FÁCIL PARA HACER TU HABILITACIÓN

4. HACÉ CLICK EN H2 -HABILITACIÓN DE ACTIVIDAD ECONÓMICA



GUÍA FÁCIL PARA HACER TU HABILITACIÓN

5. COMPLETÁ LOS DATOS REQUERIDOS



The screenshot shows a web browser window with the URL `gop.bariloche.gov.ar/autogestion/web/obra/create/15`. The page title is "Crear H2 - Habilitación de actividad económica". The left sidebar contains a menu with the following items: Inicio, Nuevo Trámite, Mis Trámites, Normativa - Habilitaciones de Comercio, Normativa - Obras Privadas, Manual de Uso - Habilitaciones de Comercio, Manual de Uso - Obras Privadas, Formularios - Habilitaciones de Comercio, and Formularios - Obras Privadas. The main content area displays the form for creating a new economic activity habilitation. The form includes the following fields: "Nomenclatura Catastral (Obligatorio)" with an "Agregar" button, "Actividad principal" with a dropdown menu showing "101011 - Matanza de ganado bovino (incluye búfalos)", "CUIL/CUIT", "Actividad secundaria" with a "Seleccionar" button, "Calle (Obligatorio)" with a "Seleccionar" button and a "Número" field, "Barrio", "Torre", "Piso", "Nº Local/Casa/Depto.", "Código postal", "PERSONA HUMANA / JURÍDICA (Obligatorio)" with a "Seleccionar..." dropdown, "Razón Social (Obligatorio)", "Nº Inscripción en Ingresos Brutos (Obligatorio)", "Nombre de fantasía (Obligatorio)", and "Teléfono Comercial (Obligatorio)".

Crear H2 - Habilitación de actividad económica

No es seguro | `gop.bariloche.gov.ar/autogestion/web/obra/create/15`

Inicio / Crear H2 - Habilitación de actividad económica

Nomenclatura Catastral (Obligatorio) + Agregar

Actividad principal
101011 - Matanza de ganado bovino (incluye búfalos)

CUIL/CUIT

Actividad secundaria
Seleccionar

Calle (Obligatorio) Seleccionar Número

Barrio

Torre Piso Nº Local/Casa/Depto. Código postal

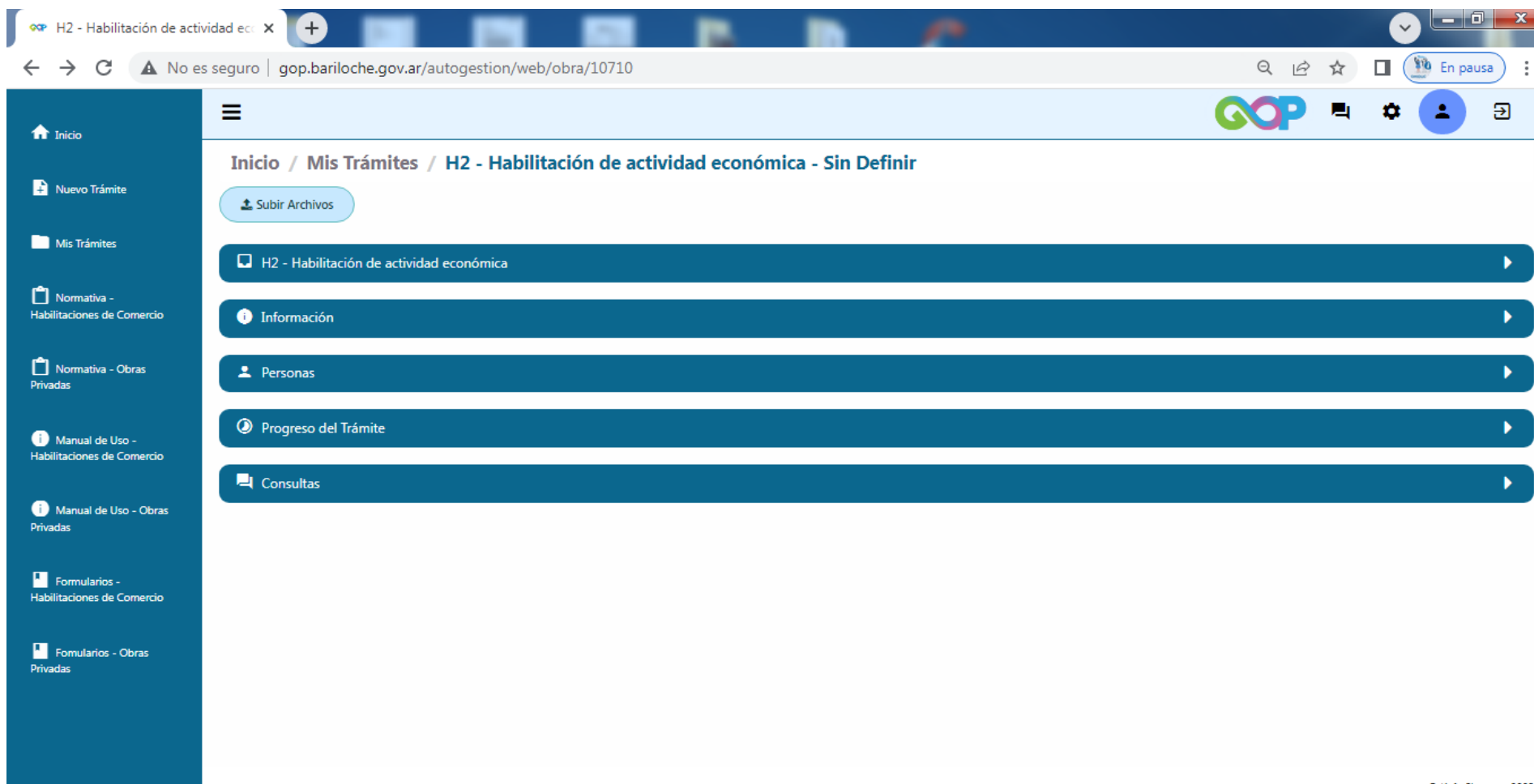
PERSONA HUMANA / JURÍDICA (Obligatorio) Seleccionar... Razón Social (Obligatorio)

Nº Inscripción en Ingresos Brutos (Obligatorio)

Nombre de fantasía (Obligatorio) Teléfono Comercial (Obligatorio)

GUÍA FÁCIL PARA HACER TU HABILITACIÓN

6. SUBÍ LOS ARCHIVOS Y DOCUMENTOS SOLICITADOS QUE CHEQUEASTE PREVIAMENTE AL INICIO.



The screenshot shows a web browser window with the URL `gop.bariloche.gov.ar/autogestion/web/obra/10710`. The page title is "H2 - Habilitación de actividad económica". The interface includes a left sidebar with navigation links: Inicio, Nuevo Trámite, Mis Trámites, Normativa - Habilitaciones de Comercio, Normativa - Obras Privadas, Manual de Uso - Habilitaciones de Comercio, Manual de Uso - Obras Privadas, Formularios - Habilitaciones de Comercio, and Formularios - Obras Privadas. The main content area displays the breadcrumb "Inicio / Mis Trámites / H2 - Habilitación de actividad económica - Sin Definir" and a "Subir Archivos" button. Below this, there are five horizontal menu items: "H2 - Habilitación de actividad económica", "Información", "Personas", "Progreso del Trámite", and "Consultas".

¡GRACIAS!